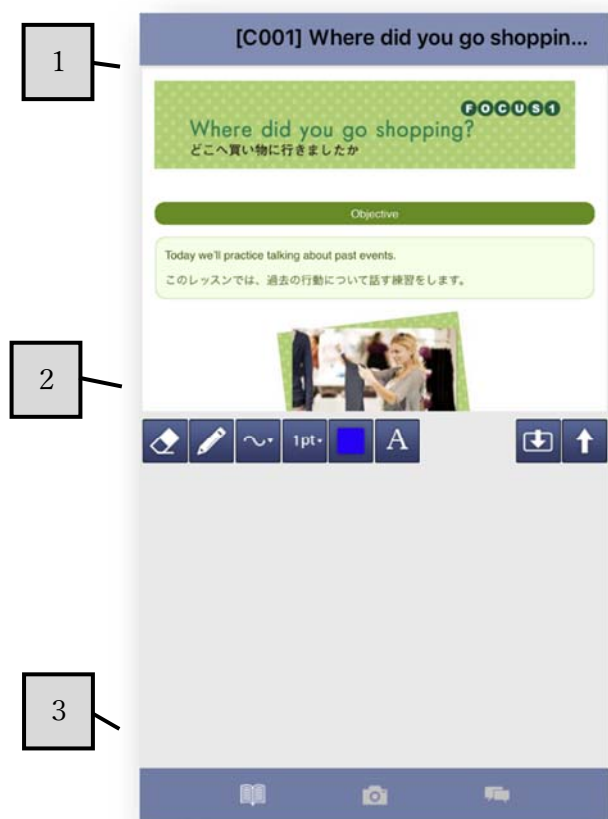










ご利用マニュアル (iPhone ご利用の方)

<テキスト画面>



1	テキストボード：講師から送られてきたテキストが表示します。 また、線や文字を書く事もできます。
2	線や文字を入力するときに使用します。  消しゴム：画面の線を消すときに使用します。  ペン：線を描くときに使用します。  線や丸い画像を描くときに使用します。  線の太さを調整できます。  線や文字の色を選択できます。  文字を入力するときに使用します。  テキストを保存するときに使用します。  指示棒が使用できます。

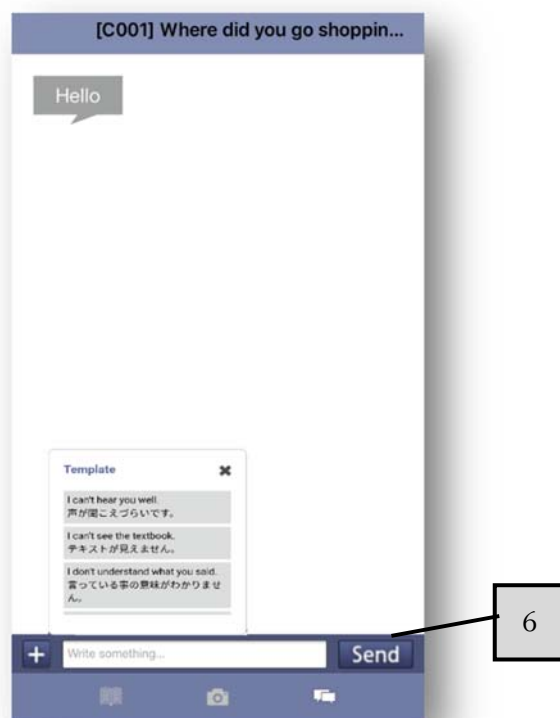
3	テキスト画面、 カメラ画像、 チャットメッセージの画面が切替える事ができます。
---	-----------------------------------------

<カメラ画面>



4	講師画面の画像が表示されます。画像の下つまみでボリュームが調整できます。
5	ご自身の画像が表示されます。

<チャットメッセージ画面>



6

文字を入力することでチャットとしてご利用いただけます。また「+」のボタンを選択すると登録されているテンプレートの文字がご利用可能です。

4. レッスン評価

レッスン終了後、画面上に5段階の評価ウィンドウが表示されます。

レッスンと講師の内容を評価し登録をお願いします。

The screenshot shows a mobile app interface for evaluations. It has two main sections: 'レッスン評価' (Lesson Evaluation) and '講師評価' (Instructor Evaluation). Each section contains a star rating system with five stars. In both sections, the first star is selected with a checkmark. To the right of the instructor evaluation stars is a button labeled 'お気に入りに登録' (Register as a favorite). At the bottom center of the form is a button labeled '登録' (Register).

6-4.トラブル連絡

受講したレッスンでトラブルが発生した場合は、受講予定一覧から過去の受講履歴にてご連絡ください。

1. 受講予定一覧を選択します。

The screenshot shows the home screen of the 'ECCオンラインレッスン' app. At the top, there is a 'ログアウト' (Logout) button. Below it, a message states '次のレッスン：現在予約はありません' (Next lesson: No current reservations). There are two buttons: '予約をする' (Make a reservation) and 'レッスン開始' (Start lesson). A 'トップページ' (Top page) section follows, containing 'ECCからのメッセージ' (Message from ECC) with a right arrow and a note '現在、ECCからの未読メッセージはありません。' (Currently, there are no unread messages from ECC). Below this is a '予約検索' (Reservation search) button. The '講師紹介' (Instructor introduction) section also has a right arrow. The '受講予定一覧' (List of lessons to be taken) item is highlighted with a red rectangle and has a right arrow. A note below it says '現在、受講予定はありません。' (Currently, there are no lessons to be taken).

2. キャンセル済・過去の受講履歴はこちらを選択します。



3. トラブルがあったレッスンを選択します。

ECCオンラインレッスン

ログアウト

次のレッスン：2018/02/27（火） 22:00

予約をする

レッスン開始

受講予定確認

キャンセル済・過去の受講履歴

➔

現在の受講予定はこちら

表示期間

過去2ヶ月まで表示

▼

表示対象

☒

キャンセル済も表示する

言語

(選択なし)

▼

指定条件で検索

3件中 1〜3件を表示

2018/02/27（火） 21:30 - 21:55

ネイティブ英会話 月8回（+5回）プラン【フルタイム】

予約 Level 1 Challenger

確定 JP1 Teacher06

Japan

[C001] Where did you go shopping? - Focus 1

➔

1

ECCオンラインレッスン

4. トラブル連絡を選択してください。

※トラブル連絡のボタンは、ご受講後1週間まで表示されています。

The screenshot shows the ECC Online Lesson interface. At the top, there's a header with the ECC logo and 'ECCオンラインレッスン'. Below it, a 'ログアウト' button is visible. The main content area shows the next lesson date and time: '次のレッスン: 2018/02/27 (火) 22:00'. There are two buttons: '予習をする' (Preview) and 'レッスン開始' (Start Lesson). Below these, a section titled '受講予約の詳細内容' (Reservation Details) contains a table with reservation information. At the bottom of this section, there are two buttons: 'テスト' (Test) and 'トラブル連絡' (Trouble Contact), with the latter highlighted by a red rectangular box.

予約内容	
種類	予約確定
受付日	2018/02/27 (火)
受講日	2018/02/27 (火)
受講時間	21:30 - 21:55
プラン	ネイティブ英会話 月8回 (+5回) プラン【フルタイム】
場所	Japan
講師	JP1 Teacher06
レッスン	Level 1 Challenger
テキスト	Book 01 [C001] Where did you go shopping? - Focus 1

5. お問い合わせの内容をご記入頂き「送信」ボタンを選択してください。

The screenshot shows the ECC Online Lesson interface with the 'メッセージ' (Message) section. It includes a text input area with the placeholder text '講師の音がきこえません。' (I can't hear the teacher's voice). Below the input area is a blue '送信' (Send) button. Two red callout boxes with white text provide instructions: one points to the input area with the text 'トラブル内容をご入力してください。' (Please enter the trouble content), and the other points to the '送信' button with the text '内容をご入力後「送信」を選択してください。' (After entering the content, please select '送信').

6. 返信は、トップページの右上にあるメッセージへ通知が届きます。
返信が届いた場合、選択するとメッセージの内容が確認できます。



7.受講情報

7-1.現在の受講予定

- 現在予約されている一覧が表示されています。
開始時間の 30 分前までのレッスンはキャンセルや変更ができます。



7-2. キャンセル済・過去の受講履歴

過去に受講したレッスンや、キャンセルしたレッスンの項目が表示しています。

また「テスト」として練習問題も用意されています。

※テストボタンは受講したユニットにより表示されない場合もあります。

ECCオンラインレッスン

次のレッスン：2018/03/03（土） 11:00

予約をする レッスン開始

受講予定確認

キャンセル済・過去の受講履歴

現在の受講予定はこちら

表示期間

過去2ヶ月まで表示

表示対象

☒ キャンセル済も表示する

言語

（選択なし）

指定条件で検索

5件中 1～5件を表示

2018/02/27（火） 22:30 - 22:55
ネイティブ英会話 月8回（+5回）プラン【フルタイム】
予約 Level 1 Challenger
確定 JP1 Teacher06
Japan
[C001] Where did you go shopping? - Focus 1

2018/02/27（火） 22:00 - 22:25
ネイティブ英会話 月8回（+5回）プラン【フルタイム】
予約 Level 1 Challenger
確定 JP1 Teacher06
Japan
[C001] Where did you go shopping? - Focus 1

「キャンセル済も表示する」にチェックを入れるとキャンセルしたレッスンの一覧が表示されます。

<テスト>

10 問形式の問題集です。

ECCオンラインレッスン

次のレッスン：2018/03/03（土） 11:00

予約をする レッスン開始

受講予約の詳細内容

受講予約情報をご確認ください。

予約内容

種類	予約確定
受付日	2018/02/27（火）
受講日	2018/02/27（火）
受講時間	22:30 - 22:55
プラン	ネイティブ英会話 月8回（+5回）プラン【フルタイム】
場所	Japan
講師	JP1 Teacher06
レッスン	Level 1 Challenger
テキスト	Book 01 [C001] Where did you go shopping? - Focus 1

テスト

トラブル連絡

Where did you go shopping?

1. A: What else did you do?
B: I ____ a friend.
☐ took
☐ saw
☐ played
☐ went

2. I ____ a guitar lesson.
☐ took
☐ played
☐ went
☐ practiced

3. I saw a ____.
☐ coworking
☐ coworker
☐ cowork
☐ coworkers

8.お問合せ

1. ご質問がある場合は「トップページ」から【ECCからのメッセージ】を選択してください。
※レッスンのトラブルをご連絡頂く際は、『6-4.トラブル連絡』をご確認ください。



2. 「メッセージ一覧」から【新規メッセージ】を選択してください。



3. 種別を選択してください。

ECCオンラインレッスン

ログアウト

次のレッスン：現在予約はありません

予習をする

レッスン開始

メッセージ

種別

(選択なし)

送信

(選択なし)

申込、料金について

レッスンについて

講師について

教材について

受講環境について

お支払いについて

その他

4. 種別を選択し、お問合せ内容を右側へ入力してください。
最後に【送信】ボタンを選択してください

ECCオンラインレッスン

ログアウト

次のレッスン：現在予約はありません

予習をする

レッスン開始

メッセージ

種別

レッスンについて

朝早い時間のレッスンはありますか？

送信

ECCオンラインレッスン

お問合せ内容をご入力してください。

「送信」を選択します。

9.会員情報

ご自身の情報をご確認いただけます。

変更がある場合は【会員情報を変更する】から変更をお願いします。


ECCオンラインレッスン
ログアウト

次のレッスン：現在予約はありません

予約をする

レッスン開始

会員情報

氏名（ローマ字）	ECC TARO
ニックネーム（英字）	TARO
氏名（漢字）	
氏名（カナ）	
職業	
ログインID	*****

カード情報

カード番号	
有効期限	

カードを変更する

支払者情報

氏名（漢字）	
氏名（カナ）	
氏名（ローマ字）	
続柄	

連絡先メール 1

メールアドレス	*****
---------	-------

受信設定

予約確認メール	受信する
リマインドメール	受信する
お知らせメール	受信する

連絡先メール 2

メールアドレス	
---------	--

受信設定

予約確認メール	受信する
リマインドメール	受信する
お知らせメール	受信する

会員情報を変更する

退会する

1. 会員情報を変更する

ボタンを選択すると下記のウィンドウが表示します。

変更したい箇所を変更してください。

ECCオンラインレッスン

ログアウト

次のレッスン：現在予約はありません

予約をする

レッスン開始

会員情報変更

* 印のある項目は必須入力です。

氏名 (ローマ字) *

ECC TARO

[半角英字]
例) Yamada Tarou

ニックネーム (英字) *

TARO

[半角英数字]
例) Taro
※レッスン中に表示されます。

氏名 (漢字)

例) 山田 太郎

氏名 (カナ)

例) ヤマダ タロウ

職業

(選択なし)

ログインID

RESV0003

写真

写真を表示する場合は、「写真を使用する」にチェックを入れ、写真ファイルを指定してください。

☐ 写真を使用する

ファイルを選択 選択されていません

※3MB以上のファイルはアップロードできません。
※アップロードした写真はレッスン中にアバターとして使用することができます。
現在写真は設定されていません。

支払者情報

☒ 受講生と支払者が同じ場合はチェックを入れてください。

連絡先メール1

メールアドレス *:

[半角英数字]

メールアドレス (再入力) *:

[半角英数字]

受信設定

予約確認メール:

☒ 受信する
☐ 受信しない

リマインドメール:

☒ 受信する
☐ 受信しない

お知らせメール:

☒ 受信する
☐ 受信しない

連絡先メール2

メールアドレス:

メールアドレス (再入力):

受信設定

予約確認メール:

☒ 受信する
☐ 受信しない

リマインドメール:

☒ 受信する
☐ 受信しない

お知らせメール:

☒ 受信する
☐ 受信しない

入力内容確認へ

2. パスワードの変更方法

現在のパスワードと新しいパスワードと再入力用の箇所に入力後、

「パスワードを変更する」 ボタンを選択します。

※過去2回（現在・前回）登録したパスワードは、新しいパスワードとして登録できません。

The screenshot shows the 'ECCオンラインレッスン' (ECC Online Lesson) interface. At the top, there's a 'ログアウト' (Logout) button. Below it, a message says '次のレッスン：現在予約はありません' (Next lesson: No current reservations). There are two buttons: '予習をする' (Do pre-study) and 'レッスン開始' (Start lesson). The main section is titled 'パスワード変更' (Change Password). It contains instructions: '以下の項目に入力後、「パスワードを変更する」ボタンを押してください。' (After inputting the following items, press the 'Change Password' button.) and a note: '・印のある項目は必須入力です。' (Items with an asterisk are mandatory). There are three input fields: '現在のパスワード' (Current Password), '新しいパスワード' (New Password), and '新しいパスワード (再入力)' (New Password (Re-input)). Each field has a red asterisk and a note '[半角英数字]' (Half-width alphanumeric). Below the fields is a red note: '※パスワードは英小文字、英大文字、数字、記号の中から2つ以上の組合せの2文字以上、30文字以内で入力してください。' (Note: Password must be 2 or more characters from a combination of 2 or more of lowercase letters, uppercase letters, numbers, and symbols, within 30 characters). At the bottom is a blue button labeled 'パスワードを変更する' (Change Password).

パスワードが変更されました。と表示したら完了です。

今後は、新しいパスワードでログインをしてください。

※パスワードはご自身で管理して頂きますようお願い致します。

The screenshot shows the 'ECCオンラインレッスン' (ECC Online Lesson) top page. At the top, there's a 'ログアウト' (Logout) button. Below it, a message says '次のレッスン：現在予約はありません' (Next lesson: No current reservations). There are two buttons: '予習をする' (Do pre-study) and 'レッスン開始' (Start lesson). Below these is a blue bar labeled 'トップページ' (Top Page). Underneath, a red message box says 'パスワードが変更されました。' (Password has been changed.).

- 画面・記載内容は予告なく変更となる場合があります

•Appstore および iPhone、iPad の名称およびそのロゴは、米国 Apple Inc.の米国およびその他の国における商標または登録商標です。

※iPhone 商標は、アイホン株式会社のライセンスに基づき使用されています。